

ROBOTOK ÉS A SAJTOLÓ HEGESZTÉSEK FEJLESZTÉSEI

DEVELOPMENTS OF INDUSTRIAL ROBOTS AND
PRESSURE WELDING PROCESSESBitay Enikő¹, Bagyinszki Gyula²¹Sapientia – Erdélyi Magyar Tudományegyetem, Műszaki és Humántudományok Kar, Románia, 540485 Marosvásárhely (Koronka), Segesvári út 1.C., ebitay@ms.sapientia.ro²Óbudai Egyetem, Bánki Donát Gépész és Biztonságtechnikai Mérnöki Kar, Magyarország, 1081 Budapest, Népszínház u. 8, bagyinszki.gyula@bgk.uni-obuda.hu**Abstract**

More than a third of the global robot market in the automotive sector orders make up the robot's sales growth too primarily in the automotive industry due to investment growth. The car factories and suppliers are usually the welding, the assembling and painting robots dominate and a significant application of the pressure welding processes. This article picks improvements of this profession field.

Keywords: welding, robot, special equipment

Összefoglalás

A globális robotpiac több mint harmadát az autóipar megrendeléseit teszik ki, a roboteladások bővülése is elsősorban a járműipari beruházások növekedésének köszönhető. Az autógyárakban és beszállítói körükben rendszerint a hegesztő, az összeszerelő és a festő robotok a dominálnak, továbbá igen jelentős a sajtoló hegesztési eljárások alkalmazása. Jelen cikk ezen szakterület fejlesztéseiből válogat.

Kulcsszavak: hegesztés, robot, célberendezés

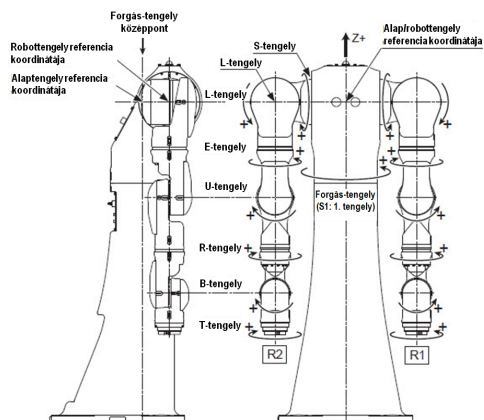
1. Robottechnika

Az elterjedt csuklókaros humanoid vagy antropomorf 6-tengelyes (6 szabadságfokú) robotok gazdag – terherbírás, illetve méret – választékán alapuló fejlesztési trendek:

- Alkalmazás-specifikus robotkarok gyártása, melyek az adott alkalmazásra - pl. ellenállás ponthegesztés, szerelés - szabva kompromisszumok nélküli felhasználást tesznek lehetővé [1].
- Olyan, „még inkább humanoid” robotkarok (karpárok) gyártása [2], melyek akár 15 vezérelt tengellyel rendelkezhetnek (1. ábra), teljesen robottesten

belülre rejtve az alkalmazástechnikai (elektromos, pneumatikus) kábeleket. Ez a fajta „emberkarakter” egyedülállóan új perspektívát nyit(hat) az alkalmazások, illetve munkahumanizálás előtt.

- Az egyedi tervezésű rendszerek mellett kedvezőbb árfekvésű típusrendszerek állnak rendelkezésre igen rövid szállítási határidővel, többek között a védőgázos ívhegesztés és forrasztóhegesztés, az ellenállás ponthegesztés, a lemezalakító gépek vagy sajtoló hegesztő (cél)gépek kiszolgálása területén.



1. ábra. 15 tengelyes robot

A kompakt technológiai cellák által támasztott alkalmazástechnikai igényeket a kicsi, könnyű és dinamikus robotok elégítik ki jól. A mérsékelt tömegnek és ezáltal kisebb erőkaroknak köszönhetően a robot nagyobb sebességre, illetve jobb visszaállási pontosságra képes. A „jigless application” pl. ikerrobotos, készülék nélküli ívhegesztő robotrendszert jelent, melynél a munkadarabot nem hagyományos hegesztő készülék pozicionálja a robot előtt, hanem azt a manipulátor (kiszolgáló) robot – általában viszonylag egyszerű felfogással – tartja, illetve állítja be a hegesztő (technológiai) robot elé. Ezzel jelentős – tervezést, gyártást, munkadarab-pozicionálóra telepítést mellőző – készülék-költség megtakarítás érhető el.

Az újabb robotvezérlések akár 72 tengely egyidejű vezérlését is lehetővé teszik, pl. 8 robot és további külső tengelyek (forgatók, pozicionálók) szinkronvezérlésű mozgatásával. Ezek, illetve a kis helyigényű robotkarok lehetőséget adnak „nagyűrűségű” robotrendszerek kialakítására. A vezérlések korszerű üzemmódja jelentős energia-megtakarítást, környezetkonformitást eredményez, csökkentve a gyártás költségeit is. A vezérlésekhez tartozó kézi programozó pult ergonomikus kialakításánál fontos szempont – a funkciók

és kezelőszervek felhasználó-barát elrendezése mellett – a minél kisebb kézzel tartandó önsúly is [1].

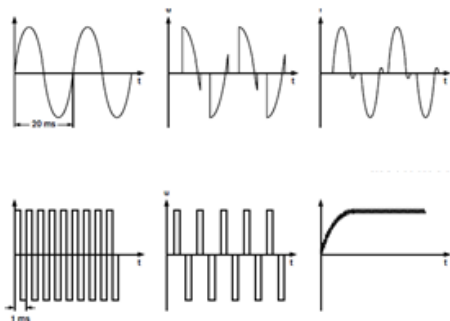
2. Sajtoló hegesztések

A 21-es számjelű ellenállásponthegesztés gépei helyhez kötöttek (kézi, illetve gépi kiszolgálásúak) vagy mozgathatók, manipulálhatók (pl. robotkarra erősíthetők) lehetnek. Ez utóbbi révén könnyen megvalósítható az automatizálás (pl. karosszéria elemek gyártási hegesztése során). A középfrekvenciás (MF = Medium Frequency) ellenállás ponthegesztés az egyenirányított háromfázisú 50 Hz-es váltakozó áramot (AC) inverter (váltóirányító és frekvencia-átalakító) alkalmazásával 1000 Hz-re konvertálja, majd a hegesztőfejbe integrált transzformátor és szekunder kör egyenirányító segítségével a hegesztéshez szükséges szintű egyenáramot (DC) juttat az elektródákon keresztül a hegesztés helyére (2. ábra).

A hagyományos 50 Hz-es váltakozó áramú hegesztéssel [3] összehasonlítva több technikai és beavatkozási előnyt nyújt [4]:

- a háromfázisú átalakításnak köszönhetően lehetőség van fázis-balanszra, miáltal kevésbé érzékeny a hegesztés az elektromos hálózat ingadozásaira;
- a nagyobb működési frekvenciának, ezáltal könnyebb és kompaktabb transzformátornak köszönhetően jobb hatásfok, szélesebb áramerősség-tartomány állítható be, továbbá a robotosított hegesztésnél kisebb a karrendszer terhelése is;
- mivel nincs áram-fluktuáció, 15 százalékkal rövidebbek a hegesztési időtartamok;
- tisztább a hegesztés, mivel elmarad a hagyományos hegesztésre jellemző szikrázás;
- a jó szabályozhatóságnak köszönhetően problémás hegeszthetőségű anyagokhoz is alkalmazható, mint pl. nagy szilárd-

ságú acélokhoz, alumíniumhoz, egzotikus ötvözetekhez (különleges öntöttvasak, titán, szuperötvözetek, hőálló fémek), laminált acél/polimer



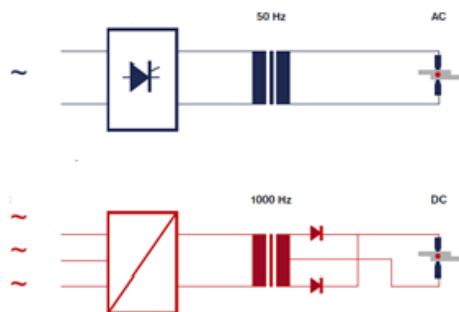
2. ábra. Hagyományos és középfrekvenciás ellenállás ponthegesztés

További fejlesztés a folyamat közbeni ellenőrzés és az ehhez kapcsolt szabályozás alkalmazása. Az ellenállás-ponthegesztésnél a lencse méretének ultrahangos ellenőrzésére épülő – szerkezetbe integrált – folyamat-szabályozással nemcsak egyenletesebb minőség érhető el, de a tapasztalatok szerint az elektróda kopása is csökken.

A 41-es számjelű ultrahangos (pont-, vonal- és kör-) hegesztésekkel lehetőség van azonos vagy eltérő anyagminőségű lemezek és huzalok összekötésére. Az ultrahangos fémhegesztés előnyei [5]:

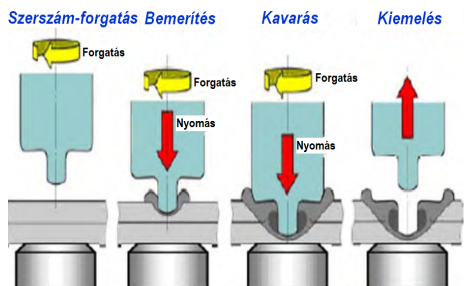
- Rendkívül rövid hegesztési idő;
- Nem kell semmilyen hegesztőanyag;
- Csekély elektromos átmeneti ellenállás;
- Hélium-tömör hegesztési varrat;
- A hegesztési felület viszonylag kis pontra, vonalra vagy körformájú felületre korlátozódik;
- A hegesztési paraméterek számítógépes ellenőrzése és statisztikus kiértékelése egyszerűen megoldható;
- Tiszta és biztonságos munkafolyamat (nincs szikra, láng és füst), ezért környezetbarát;
- Nagyon csekély energiafelhasználás;
- Automatizált gyártósorba integrálható.

kompozitokhoz, bevonatolt acélokhoz, többretegű termékekhez.




A 43-as számjelű kavaró dörzshegesztésnél egy forgó, kopásálló anyagból készített alakos (csapszerű) szerszám és a tompán illesztett, szilárd alátétre lefogott lemezek között képződő súrlódási hő hasznosítja. A szerszám először lassan, nagy erővel a két lemez kötési övezetébe merül, majd beindul a hosszirányú eltolás. A szerszám az összekötendő anyagokat (könnyű- és színesfémeket) meglágyítja, megkavarja („átgyúrja”), majd a csap menti válla révén a felületet tömöríti és elsímítja. Ilyen módon az alapanyagok intenzív melegalakítása révén, azok megolvadása nélkül jön létre hegesztett kötés. Jellemzően célgépes kivitelben alkalmazzák.

A kavaró dörzshegesztést speciálisan autópári alkalmazásokhoz fejlesztették ki, beleértve alumínium darabok egymáshoz, illetve Al és acél alkatrészek vegyes kötését. A folyamat lépései hasonlóak a normál kavaró dörzshegesztéséhez, de itt nincs varratvonal-menti mozgatás, azaz pontszerű kötés alakul ki (3. ábra) [6].



3. ábra. Kavaró dörzs-ponthegesztés

A 442-es számjelű mágnesimpulzusos hegesztés elektromágnesesen generált erőket alkalmaz (4. ábra), miáltal szilárd állapotú sajtolóhegesztés valósul meg. Alakító tekercseken keresztül feltöltött kondenzátorteletet sütnék ki, miáltal létrejövő erős áramimpulzus igen nagy mágneses indukciót generál a hegesztés helyén. A hegesztendő darabban indukált áram és a mágneses mező kölcsönhatása következtében radiális irányú dinamikus (robbanáshoz hasonló) mechanikai erőhatás jön létre. Ez a hegesztendő felületeket összeütközteti és a felületmenti anyagrészek képlékeny alakváltozása következtében alakul ki a sajtolva hegesztett kapcsolat.



4. ábra. Mágnesimpulzusos hegesztés fázisai

Az eljárás előnyei [7]:

- Lehetővé teszi más eljárással nem vagy csak problémásan hegeszthető darabok kötését.

- Különböző fémek összehegesztése is lehetséges.
- Rendkívül gyors, a tipikus impulzus-időtartam 10...100 μ s, így termelékenységi korlátot a munkadarab adagolás sebessége jelent.
- Megbízható és jól illeszkedik a nagy volumenű termelésbe.
- Alacsonyak a költségei, magas minőséggel és termelékenységgel társulva.
- Nincs szükség hozaganyagra, védőgázra.
- Nem szükséges a kötések előzetes vagy utólagos kezelése.
- Kiváló minőségű, esztétikus és tiszta felület érhető el.
- Zöld folyamat, azaz nincs környezetet terhelő hevítés, szikrázás, füst, sugárzás.
- Gyakorlatilag nincs hőhatásövezet.
- Nem romlik a kötés szilárdsága, sőt nagyobb mint az alapanyagé.
- Nem jön létre korrózió a hegesztési zónában.

Szakirodalmi hivatkozások

- [1] Bagyinszki Gyula: *Automatizálás és intelligens gyártás*, Hegesztéstechnika XXIV. évfolyam 2013. 4. szám, 22-30. o.
- [2] *Specifications of MOTOMAN Dual Arm Robots*, <http://www.dualarmrobot.com/specifications.html> (2016. 01. 10.)
- [3] Bagyinszki Gyula - Bitay Enikő: *Hegesztéstechnika I. - Eljárások és gépesítés*, Erdélyi Múzeum-Egyesület, Kolozsvár, 2010, 288 oldal
- [4] Rewroth Bosch Group: *Automotive Industry Technology Update – Welding*, Cambridgeshire, 2005, p. 6
- [5] *Ultragangos fémhegesztés*, THONAUER information Nr.3, 2 oldal
- [6] Technical Editors: Stuart Keele & Menachem Kirachi: *Advanced High-Strength Steels Application Guidelines Version 5.0*, WorldAutoSteel, May 2014, p. 276
- [7] *Magnetic Pulse Welding*, <http://www.bmax.com/technology/magnetic-pulse-welding> (2016. 01. 10.)